

Zoom 参加マニュアル



就実大学・就実短期大学
Shujitsu University & Shujitsu Junior College

- ※このイベントは、Zoomを使用します。端末やアプリを最新版に更新してください。
- ※安定した通信環境として、光回線等の有線での接続を推奨します。
- ※イベントの様子を記録用に録画させていただきます。



Zoomを インストールしよう!!

Zoomを検索



アプリをインストール



パソコンから




https://zoom.us/download#client_4meeting

スマートフォンから



iPhone/iPadの場合



<https://apps.apple.com/jp/app/zoom-cloud-meetings/id546505307>

Androidの場合




<https://play.google.com/store/apps/details?id=us.zoom.videomeetings>

※インストールは無料ですが、通信料がかかる場合がありますのでご注意ください。

※最新のバージョンでないと起動しない可能性がありますので、アプリは最新の状態に更新してください。

Zoom ミーティングの入り方

1. 事前予約フォームからご予約いただいた方に、受付URLをお送りいたします。
2. イベント開始30分前からお送りしたURLより受付が可能です。受付URLより受付後、視聴URLが表示されます。
3. 入室後は、名前を入力してください。(ニックネームでも可)
4. 「OK」をタップすると接続状態になります。入室後は、カメラを「OK」・マイクを「ミュート」の状態でお待ちください。
5. 定刻になりましたらイベントがスタートします。



参加にあたってのお願い①

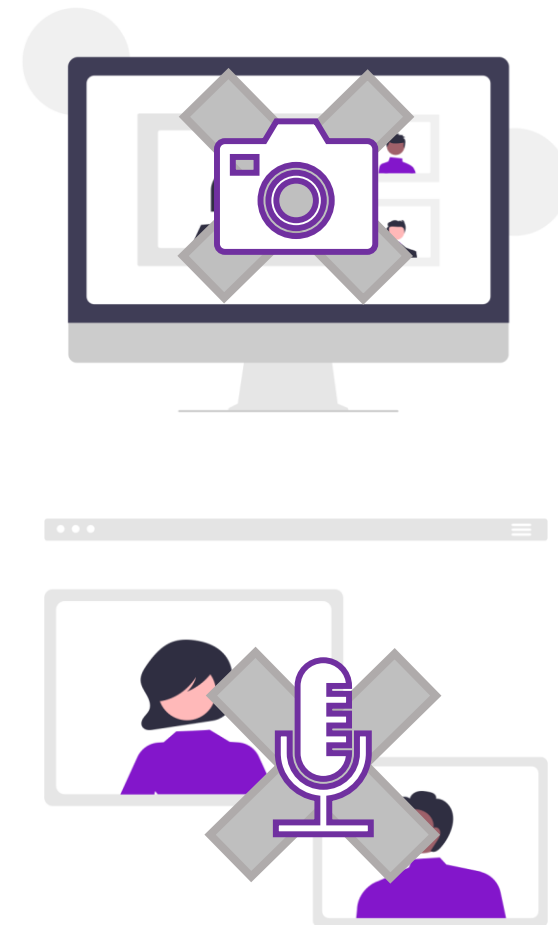
■ビデオについて

原則、「OFF」をお願いします。

■マイクについて

音声は「ミュート」で参加してください。

※ミニ講義等で発言される際は、マイクを「ON」にして、コミュニケーションをとってください。



参加にあたってのお願い②


■録画について

今回の配信内容を絶対に録画しないでください。
録画・撮影したものをSNS等にアップするなどの
行為は固く禁止します。



■不適切な言動があった場合

本学がふさわしくない言動として判断した
場合、強制的に退出していただくことが
あります。




参加にあたってのお願い③

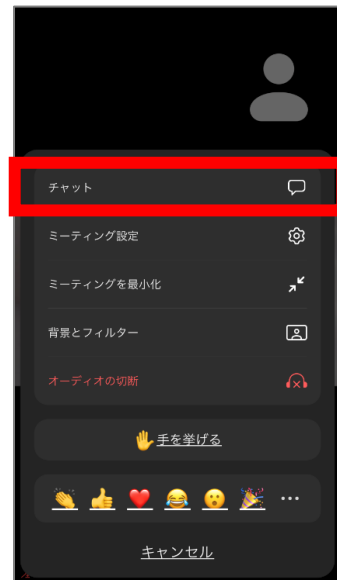
■オープンキャンパス中の質問について

オープンキャンパスを視聴中、質問・疑問にお答えします。以下の手順に従って投稿してください。

1. 画面右下の詳細ボタンをクリック



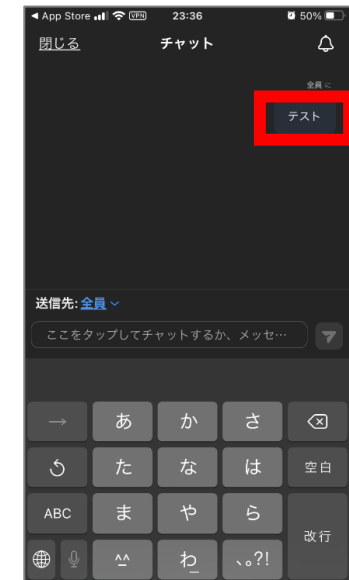
2. チャットボタンをクリック



3. 赤枠部分をクリックして投稿内容を入力してください。
入力後、送信ボタンをクリックして送信してください。



4. 投稿内容送信後、視聴内にお答えできるものはお答えします。



※送信の際は、宛先に注意して送信してください。